



Commerce de détail alimentaire non spécialisé

Chiffres et études

Chiffres clés



27 886
entreprises



58%
de femmes



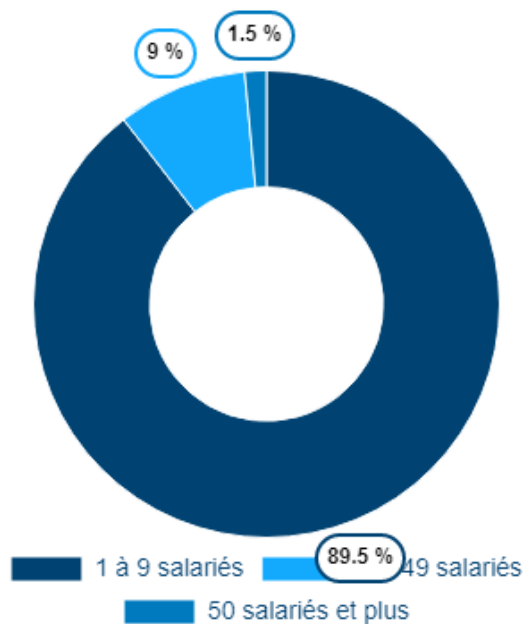
84%
de CDI



36 ans
Age moyen

Volet économique

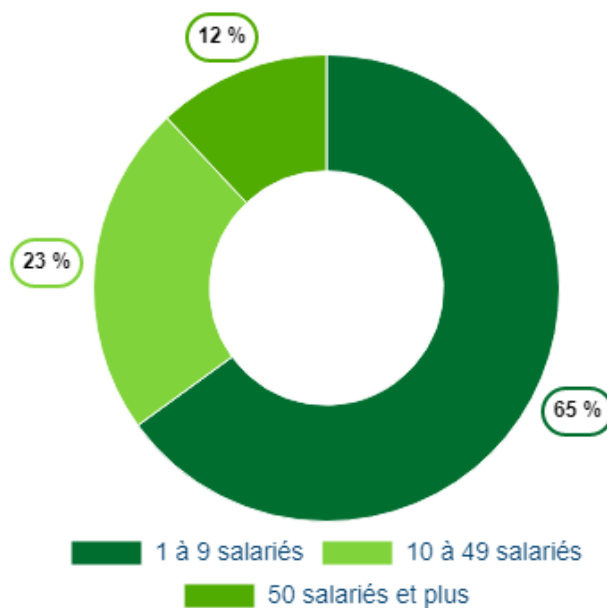
Répartition des entreprises de la branche selon la taille



Source : Xerfi Specific 2024

Près de 90% des entreprises de la branche ont moins de 10 salariés

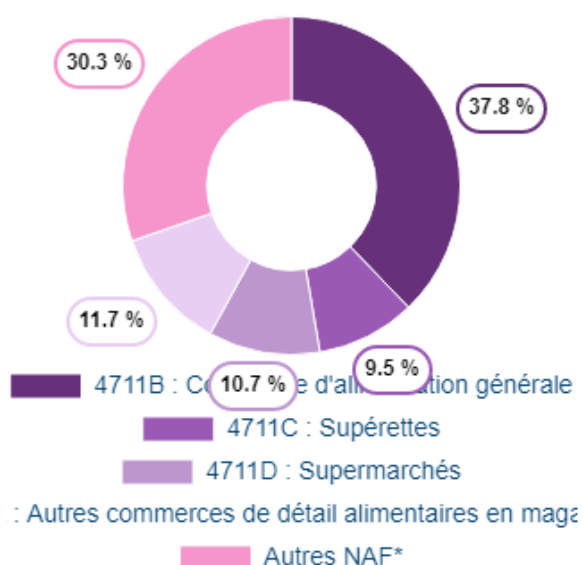
Répartition des salariés de la branche selon la taille des entreprises



Source : Xerfi Specific 2024

Plus de 60% des salariés de la branche travaillent dans des entreprises de moins de 10 salariés

Répartition des entreprises de la branche selon leur code NAF



Source : Xerfi Specific 2024

* dont notamment :

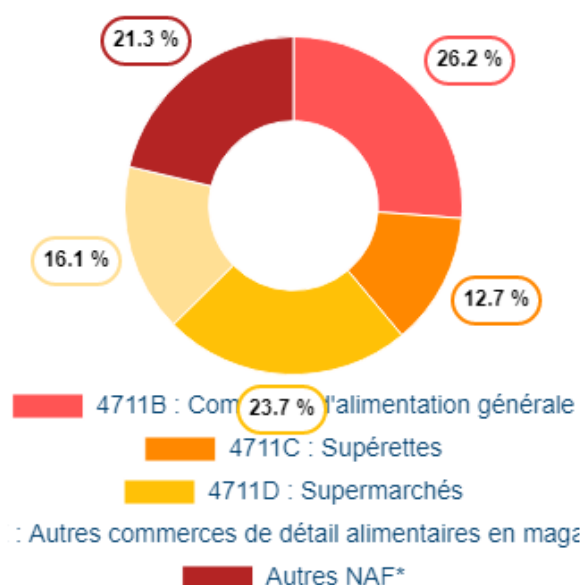
6,2% : 4721Z - Commerce de détail de fruits et légumes en magasin spécialisé

2,6% : 4725Z - Commerce de détail de boissons en magasin spécialisé

2% : 7010Z - Activités des sièges sociaux

1,1% : 4719B - Autres commerces de détail en magasin non spécialisé

Répartition des salariés de la branche selon le code NAF de l'entreprise



Source : Xerfi Specific 2024

* dont notamment :

5,5% : 4721Z - Commerce de détail de fruits et légumes en magasin spécialisé

4,7% : 4781Z - Commerce de détail alimentaire sur éventaire et marchés

1,2% : 4725Z - Commerce de détail de boissons en magasin spécialisé

2,2% : 7010Z - Activités des sièges sociaux

Volet emploi

Part des salariés à temps plein



73%

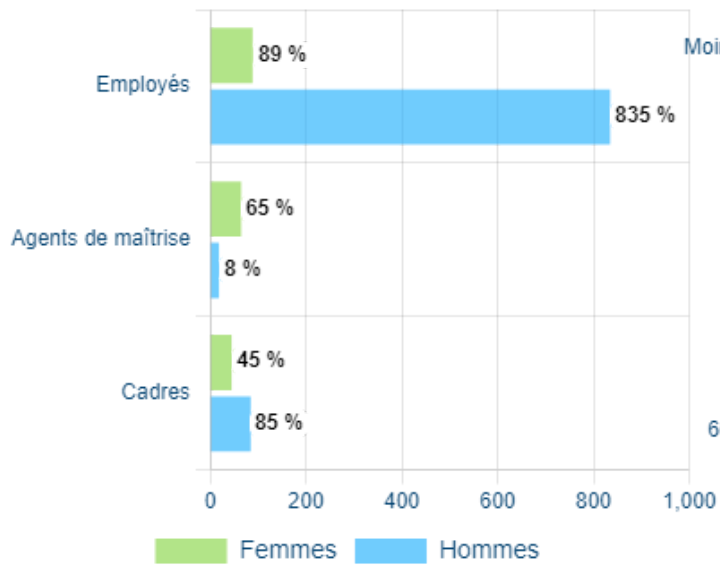
des femmes



84%

des hommes

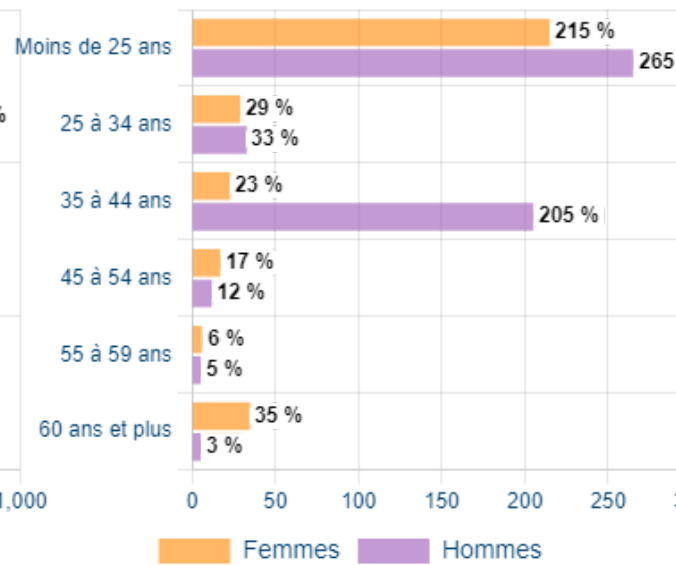
CSP des salariés



Source : Xerfi Specific 2024

Plus de 8 salariés sur 10 sont employés

Répartition des salariés par âge

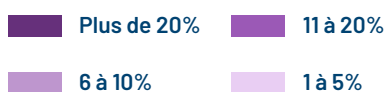
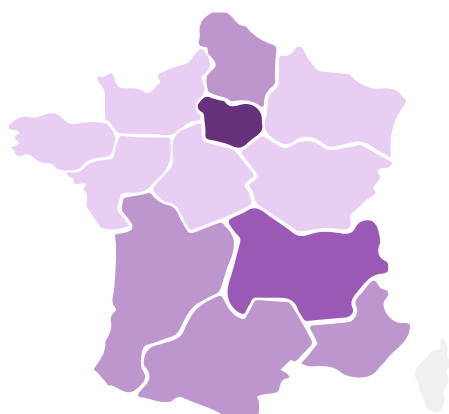


Source : Xerfi Specific 2024

Plus de la moitié des salariés de la branche a moins de 35 ans

Volet régions

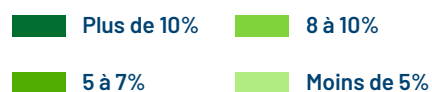
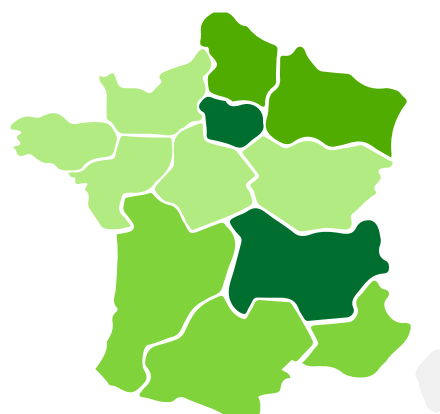
Répartition géographique des salariés



Source : L'Opcommerce 2024

Près d'1/3 des salariés de la branche travaillent en Ile-de-France

Répartition géographique des entreprises



Source : L'Opcommerce 2024

Les entreprises de la branche sont réparties de façon relativement homogène sur le territoire, avec une prédominance en Île-de-France (28%).

Volet formation

Plan de développement des compétences



11 113
salariés formés
en 2024



53%
de femmes

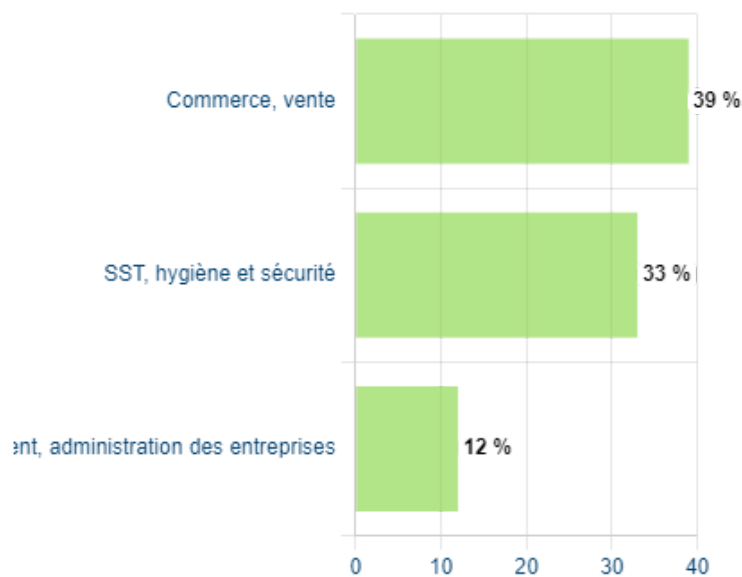


73%
dans des
entreprises de
moins de
11 salariés



36 ans
d'âge moyen

Répartition par domaines de formation



Source : L'Opcommerce 2024



580
stagiaires en
2024



80%
dans des
entreprises de
moins de
11 salariés



57%
d'hommes



25 ans
d'âge moyen



50%
pour des CQP de branche (employé(e) de
magasin, animateur/animateur
opérationnel(le) en magasin, Conseiller(ère)
de vente en produits alimentaires fruits et
légumes)



85%
de salariés et demandeurs d'emploi

Contrat d'apprentissage



15 355
stagiaires en
2024



90%
dans des
entreprises de
moins de
11 salariés

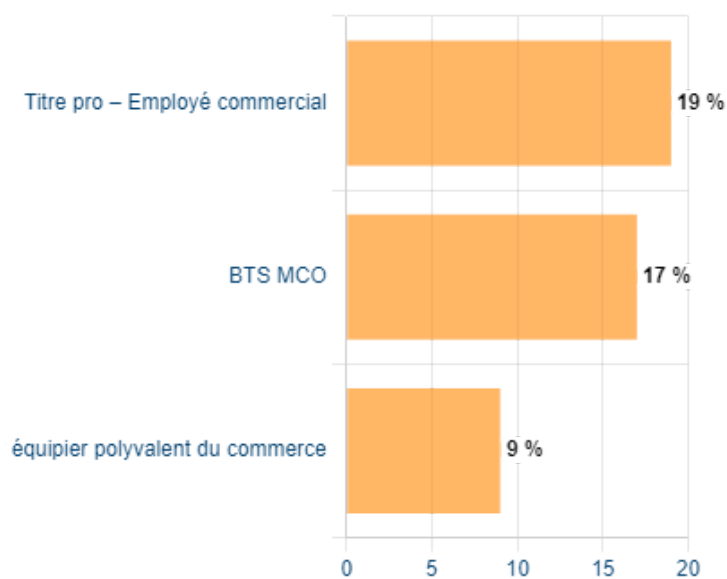


20 ans
d'âge moyen



51%
d'hommes

Cursus visés en contrats d'apprentissage



Source : L'Opcommerce 2024

Sources :

- Etude - Panorama de branche Xerfi Specific 2025 - données 2024
- Données de l'Opcommerce : données issues de la collecte des fonds de la formation professionnelle continue en 2024, et données des formations financées par l'OPCO en 2024